



УПРАВЛЕНИЕ ФЕДЕРАЛЬНОЙ СЛУЖБЫ  
ГОСУДАРСТВЕННОЙ СТАТИСТИКИ  
ПО ХАБАРОВСКОМУ КРАЮ, МАГАДАНСКОЙ  
ОБЛАСТИ, ЕВРЕЙСКОЙ АВТОНОМНОЙ ОБЛАСТИ  
И ЧУКОТСКОМУ АВТОНОМНОМУ ОКРУГУ

# ФИНАНСОВОЕ СОСТОЯНИЕ ОРГАНИЗАЦИЙ

январь–март 2024 года

03.06.2024

Хабаровский край

# СОДЕРЖАНИЕ

Сальдированный финансовый результат организаций	3
Прибыль (убыток) организаций	6
Доля организаций, получивших прибыль (убыток)	10
Дебиторская и кредиторская задолженность организаций	13

1

**Сальдированный финансовый  
результат организаций**

# САЛЬДИРОВАННЫЙ ФИНАНСОВЫЙ РЕЗУЛЬТАТ

в % к соответствующему периоду предыдущего года\*

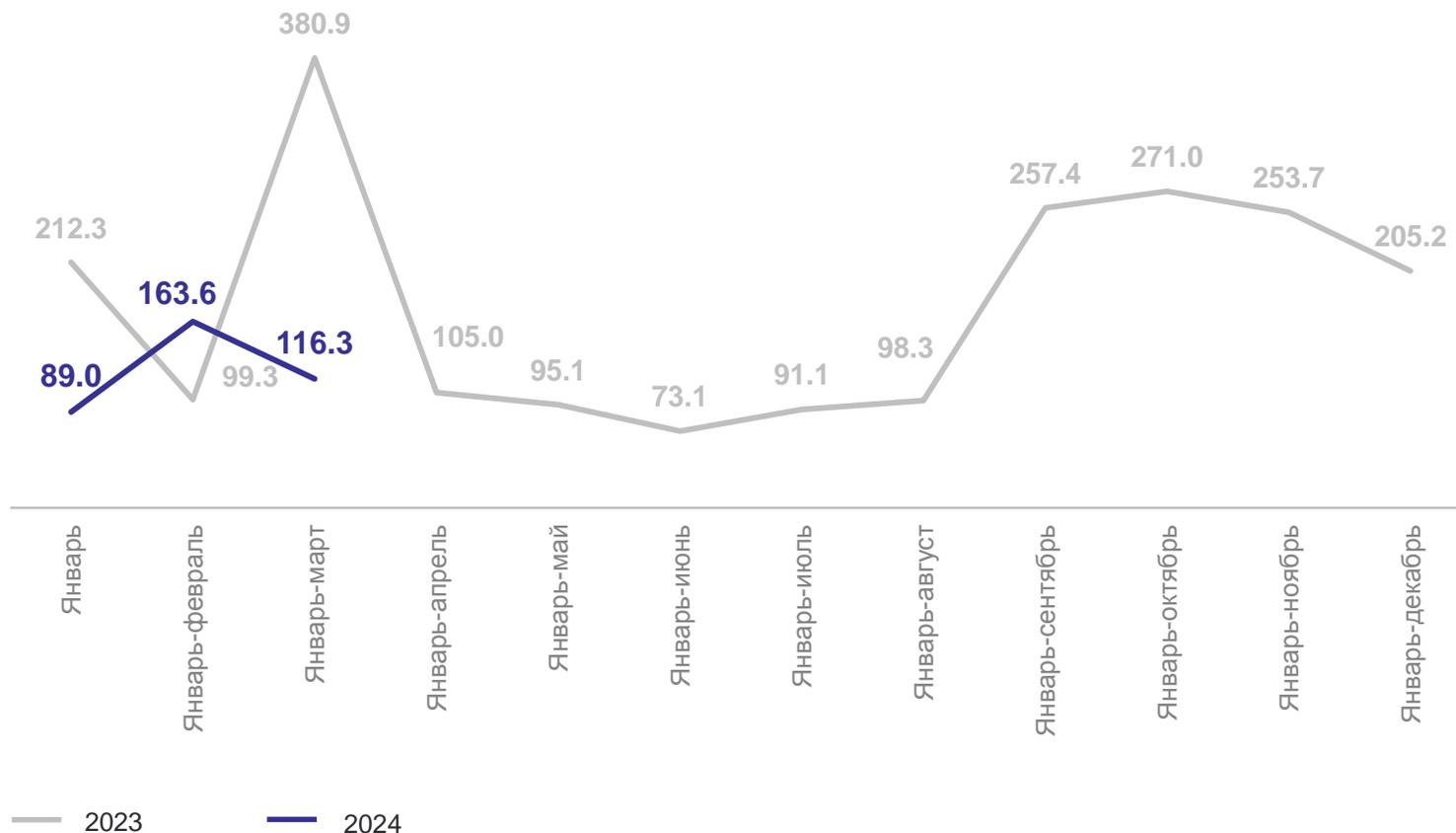
ХАБАРОВСКСТАТ

январь–март 2024 года

**32.1** млрд руб.

к январю–марту 2023 года

**116.3** %



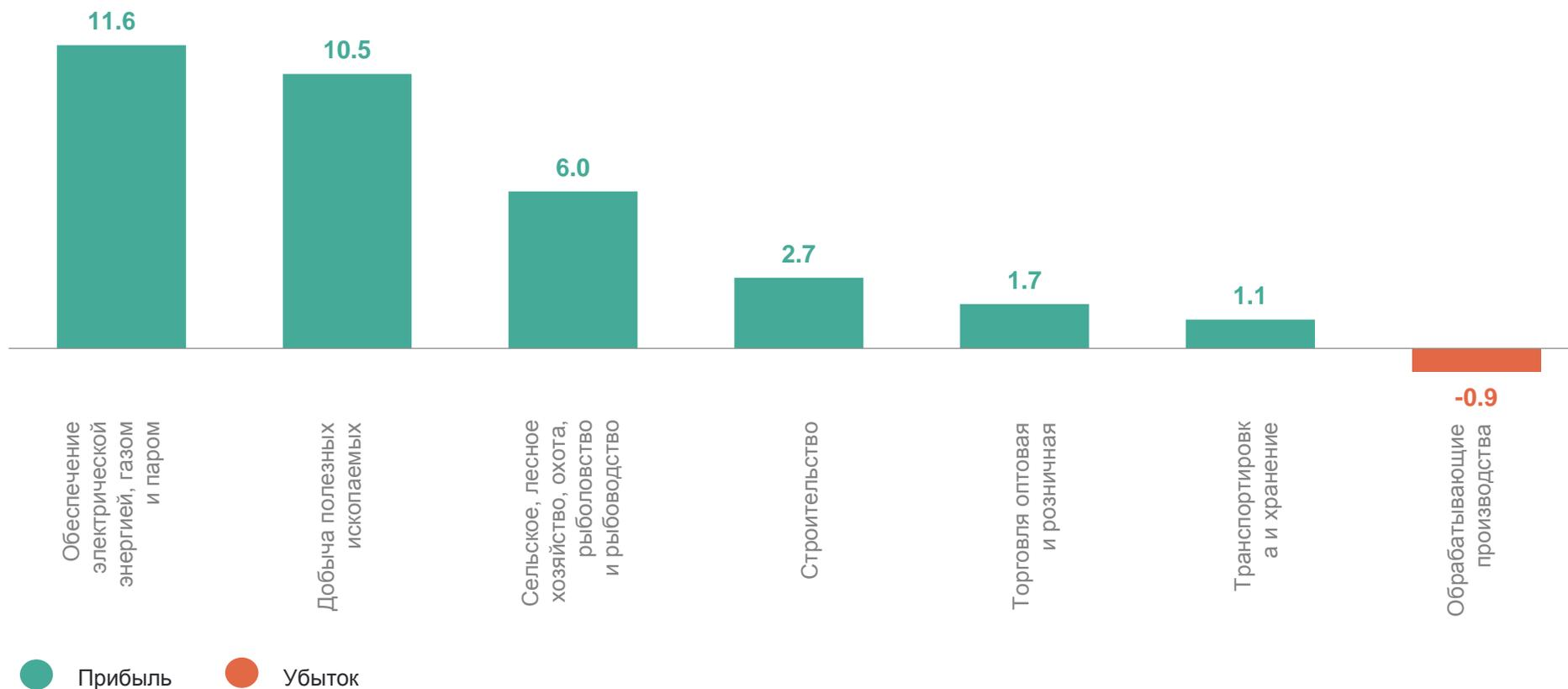
\*По сопоставимому кругу предприятий в соответствии с методологией бухгалтерского учета; без субъектов малого предпринимательства, кредитных организаций, государственных (муниципальных) учреждений, не кредитных финансовых организаций.

# САЛЬДИРОВАННЫЙ ФИНАНСОВЫЙ РЕЗУЛЬТАТ

млрд руб.

ХАБАРОВСКСТАТ

По отдельным видам экономической деятельности



Прибыль – Убыток = Сальдированный финансовый результат

сальдированный финансовый результат организаций

# 2

## Прибыль (убыток) организаций

# СТРУКТУРА ПРИБЫЛИ ПРИБЫЛЬНЫХ ОРГАНИЗАЦИЙ

в % к общей сумме прибыли прибыльных организаций

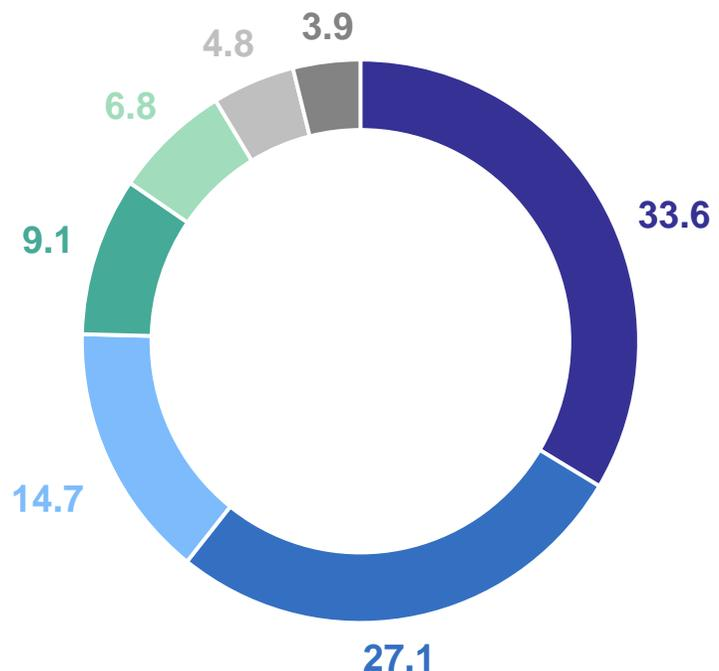
ХАБАРОВСКСТАТ

январь–март 2024 года

**44.4** млрд руб.

к январю–марту 2023 года

**106.8** %



- Добыча полезных ископаемых
- Обеспечение электрической энергией, газом и паром
- Сельское, лесное хозяйство, охота, рыболовство и рыбоводство
- Строительство
- Торговля оптовая и розничная; ремонт автотранспортных средств и мотоциклов
- Транспортировка и хранение
- Другие виды экономической деятельности

# СТРУКТУРА УБЫТКА УБЫТОЧНЫХ ОРГАНИЗАЦИЙ

в % к общей сумме убытка убыточных организаций

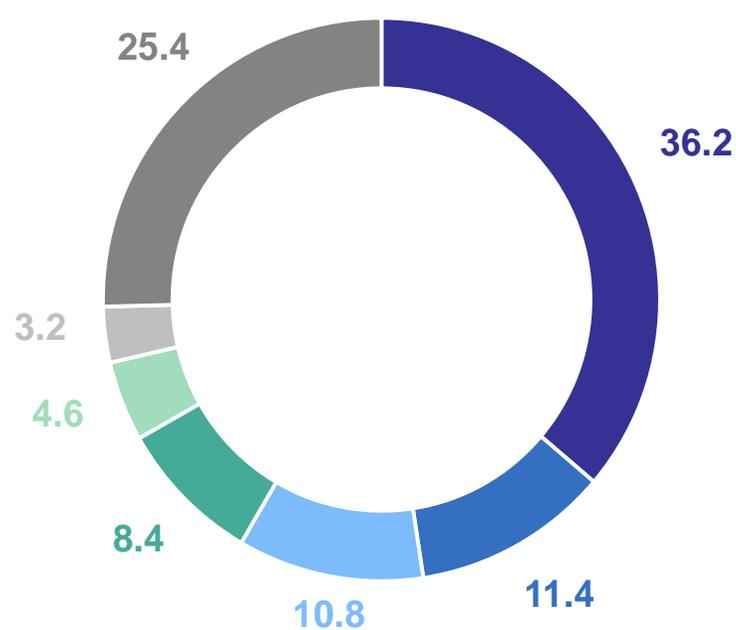
ХАБАРОВСКСТАТ

январь–март 2024 года

**12.3** млрд руб.

к январю–марту 2023 года

**88.0** %



- Добыча полезных ископаемых
- Строительство
- Торговля оптовая и розничная; ремонт автотранспортных средств и мотоциклов
- Транспортировка и хранение
- Сельское, лесное хозяйство, охота, рыболовство и рыбоводство
- Обеспечение электрической энергией, газом и паром
- Другие виды экономической деятельности

# ФИНАНСОВЫЕ РЕЗУЛЬТАТЫ ДЕЯТЕЛЬНОСТИ ОРГАНИЗАЦИЙ **ХАБАРОВСКСТАТ**

в % к январю–марту 2023 года\*

По отдельным видам экономической деятельности



\*По сопоставимому кругу предприятий в соответствии с методологией бухгалтерского учета; без субъектов малого предпринимательства, кредитных организаций, государственных (муниципальных) учреждений, не кредитных финансовых организаций.

3

Доля организаций, получивших  
прибыль (убыток )

# ДОЛЯ ПРИБЫЛЬНЫХ ОРГАНИЗАЦИЙ

в % к общему числу организаций

ХАБАРОВСКСТАТ

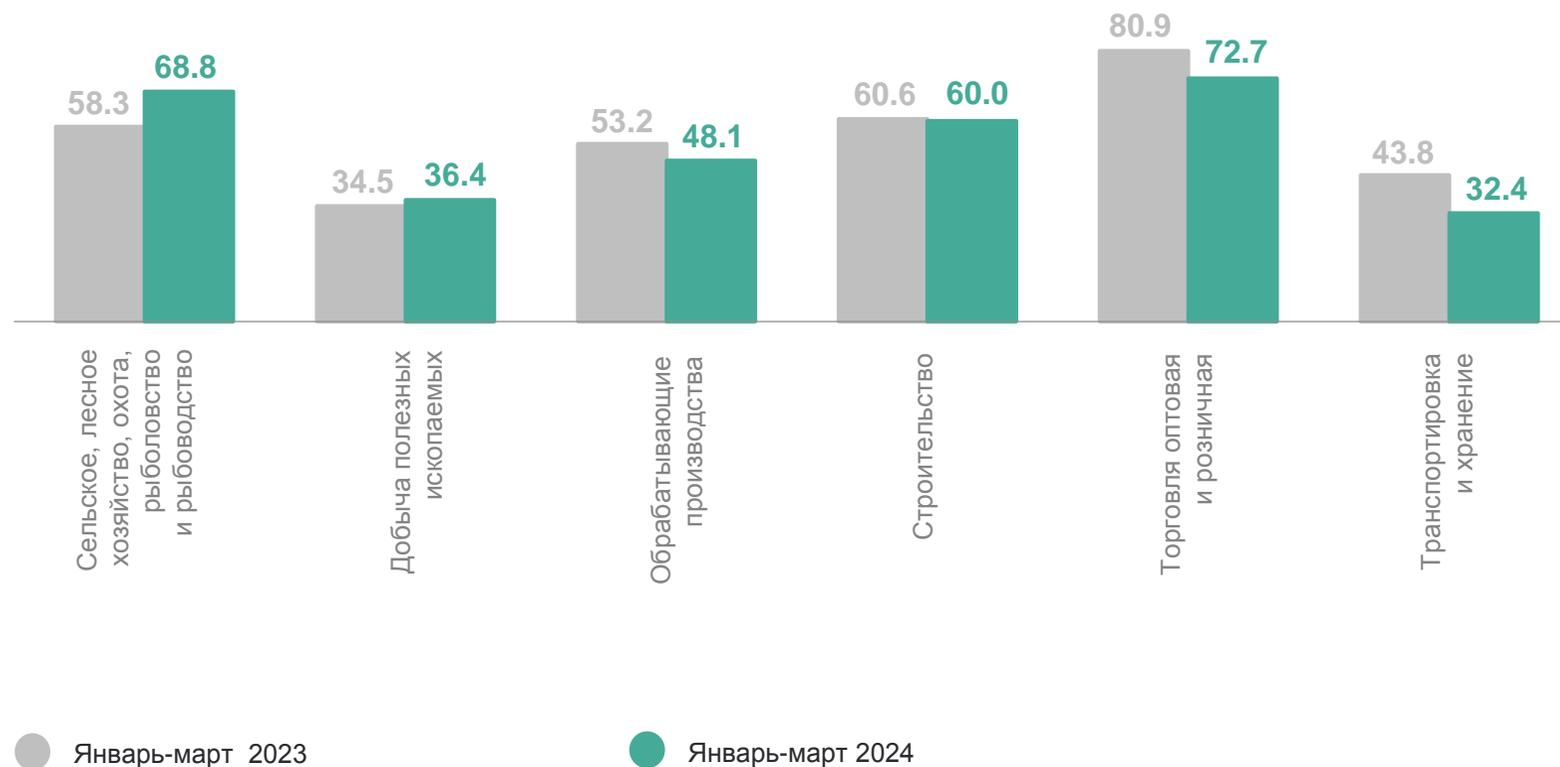
По отдельным видам экономической деятельности

январь–март 2024 года

**58.4 %**

январь–март 2023 года

**63.9 %**



# ДОЛЯ УБЫТОЧНЫХ ОРГАНИЗАЦИЙ

в % к общему числу организаций

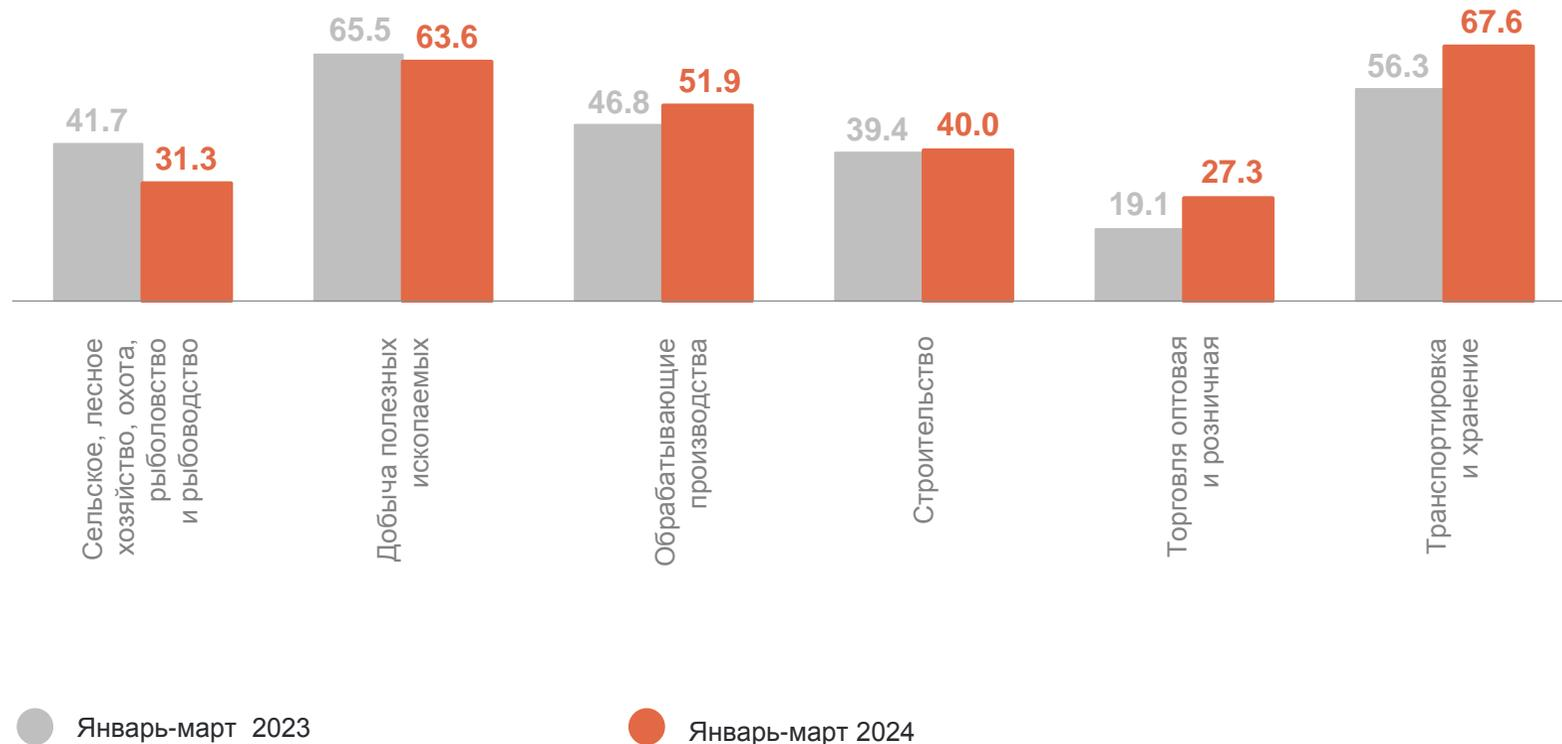
По отдельным видам экономической деятельности

январь–март 2024 года

**41.6 %**

январь–март 2023 года

**36.1 %**



# 4

## Дебиторская и кредиторская задолженность организаций

# ЗАДОЛЖЕННОСТЬ ОРГАНИЗАЦИЙ

на конец марта 2024 года, млрд руб.

ХАБАРОВСКСТАТ

Дебиторская задолженность

**594.0** млрд руб.

к январю–марту 2023 года

**114.5** %

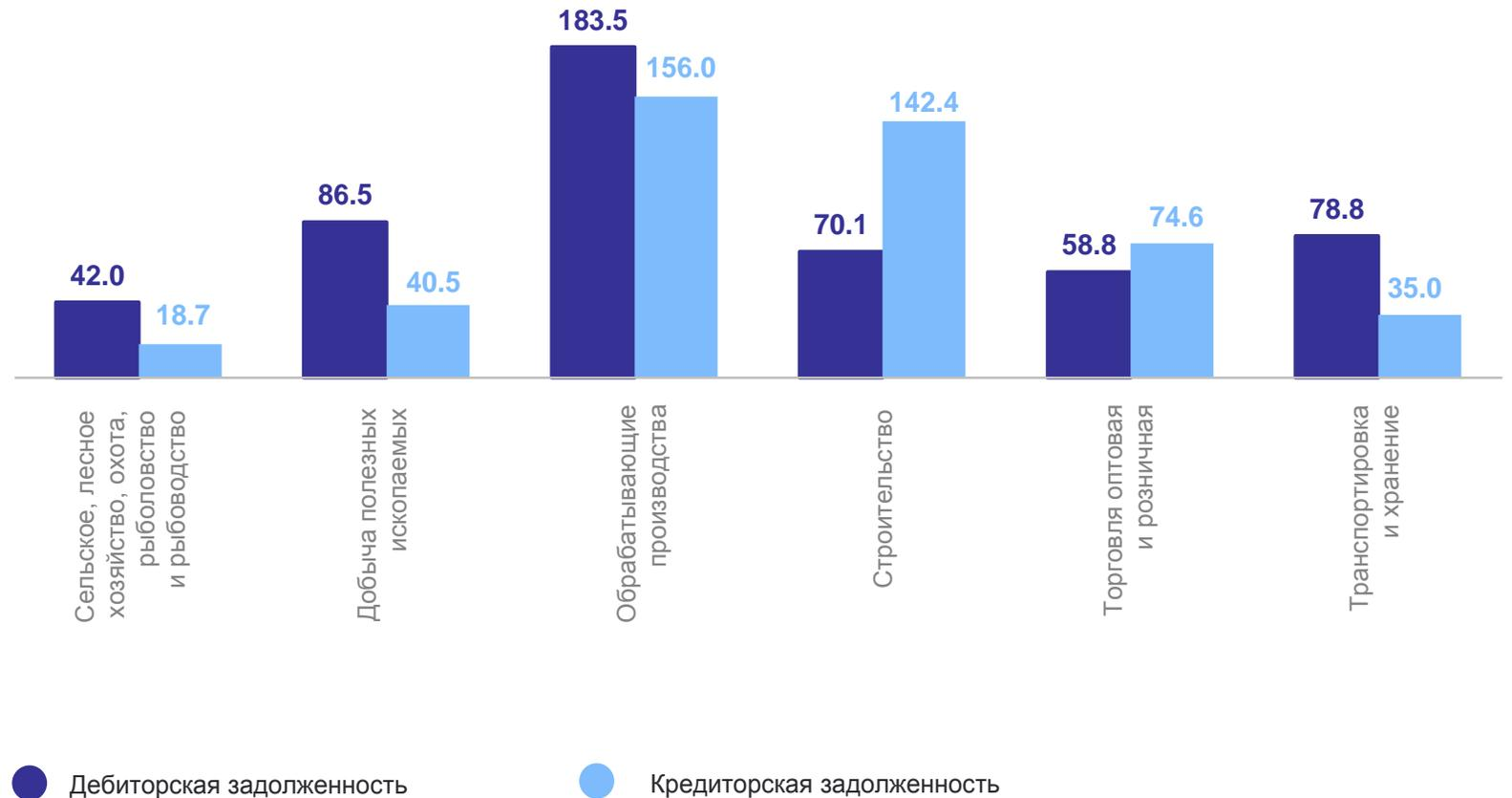
Кредиторская задолженность

**524.1** млрд руб.

к январю–марту 2023 года

**127.1** %

По отдельным видам экономической деятельности



# ПРОСРОЧЕННАЯ ЗАДОЛЖЕННОСТЬ ОРГАНИЗАЦИЙ

на конец марта 2024 года, млрд руб.

ХАБАРОВСКСТАТ

Просроченная дебиторская задолженность

**32.5** млрд руб.

к январю–марту 2023 года

**149.7** %

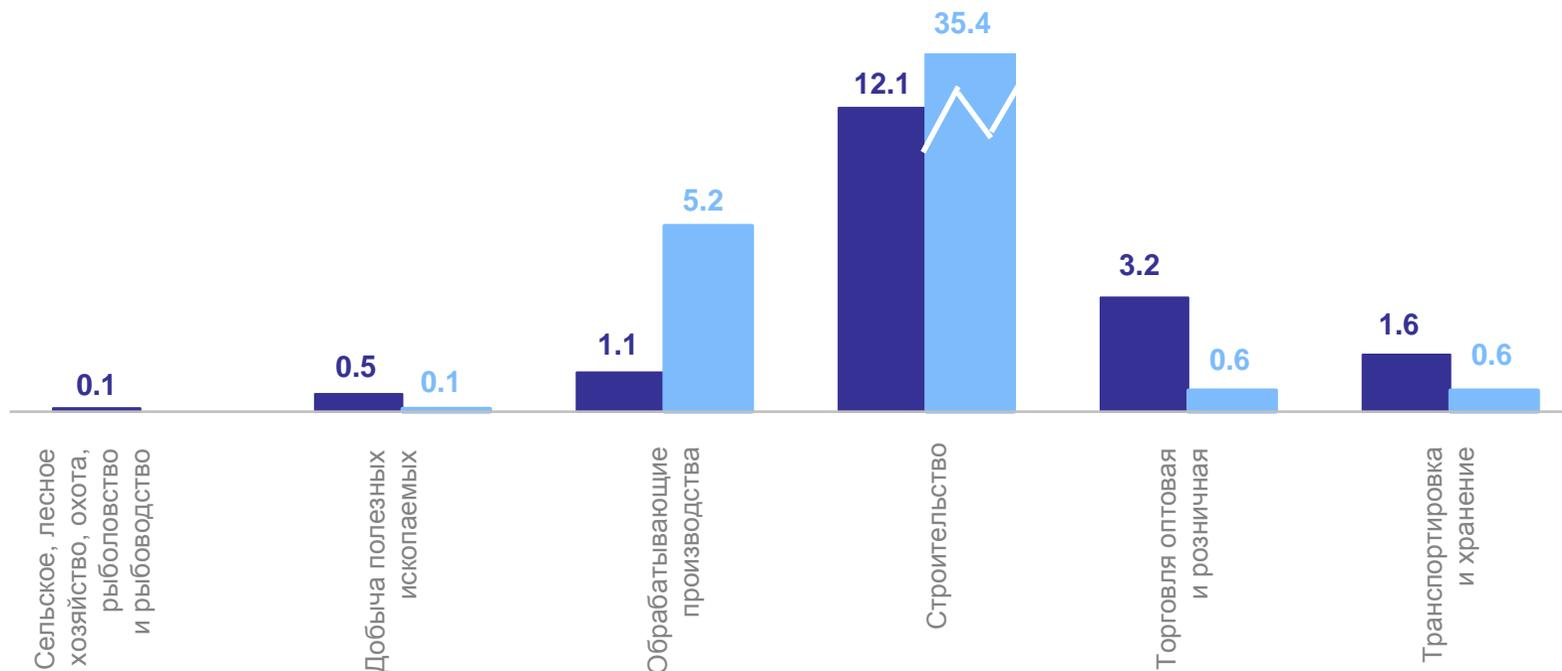
Просроченная кредиторская задолженность

**45.3** млрд руб.

к январю–марту 2023 года

**100.0** %

По отдельным видам экономической деятельности

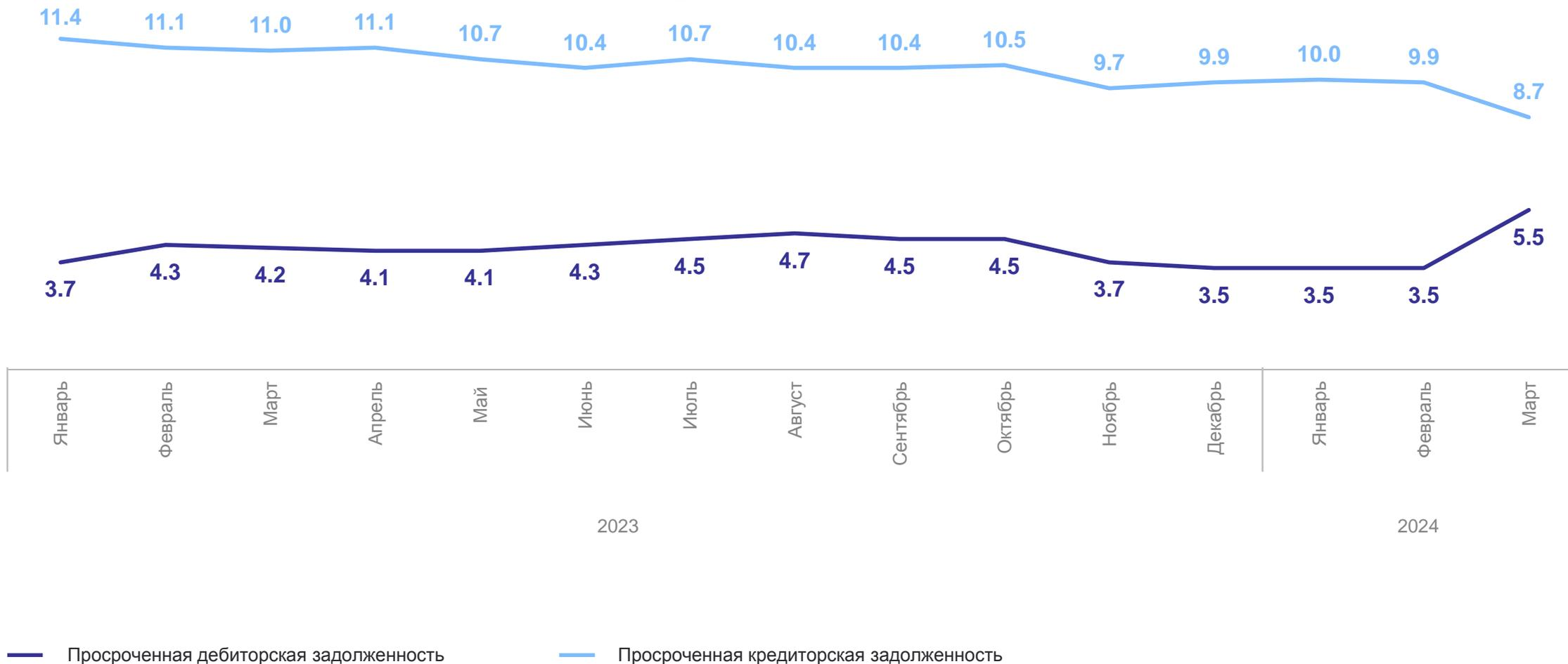


● Просроченная дебиторская задолженность

● Просроченная кредиторская задолженность

# ПРОСРОЧЕННАЯ ДЕБИТОРСКАЯ И КРЕДИТОРСКАЯ ЗАДОЛЖЕННОСТЬ

на конец месяца, в % к общей сумме задолженности



# СТРУКТУРА ПРОСРОЧЕННОЙ ДЕБИТОРСКОЙ И КРЕДИТОРСКОЙ ЗАДОЛЖЕННОСТИ

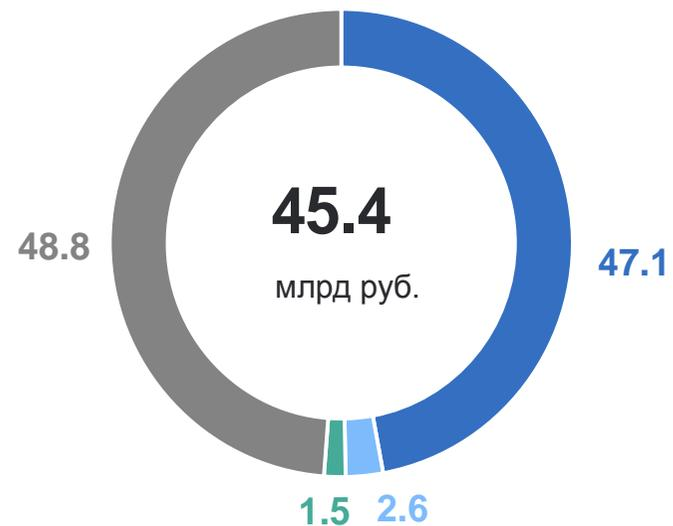
на конец марта, в % к общей сумме задолженности

### Дебиторская задолженность



- Задолженность покупателей и заказчиков
- Прочая дебиторская задолженность

### Кредиторская задолженность



- Задолженность поставщикам за товары, работы, услуги
- Задолженность по платежам в бюджет
- Задолженность по взносам на обязательное социальное страхование, обязательное пенсионное обеспечение, обязательное медицинское страхование
- Прочая кредиторская задолженность